












安全上のご注意 必ずお守りください

●この取扱説明書で使用している表示と意味は次のようになっています。

	警告	表示の内容を無視して誤った使い方をしたときに「死亡または重傷などを負う可能性が想定される」内容
	注意	表示の内容を無視して誤った使い方をしたときに「傷害を負う可能性または物理的傷害のみが発生する可能性が想定される」内容

表示用図記号の区分と説明

	気をつけていただきたい「注意喚起」内容
	してはいけない「禁止」内容
	必ず実行していただく「強制」内容

 警告	
● 組立説明書の順に組み立てて、ネジをしっかり締め付ける。 (ネジの締め付けが不十分だとラックの破損及びガラス扉のワレの原因になります。)	
● ラックに乗ったりぶら下がったりしない。特に幼いお子様いるご家庭ではご注意ください。 (倒れたりこわれたりして、けがの原因となります。)	
● ガラスは、ぶついたり鋭利な物でキズつけたりしない。 (ワレることがあり危険です。)	
● 裏板は、はずして使用しない。 (取り付けないで使用すると強度が不足して危険です。)	
● 直射日光の当たる所や、ストーブのそばなど温度の高い場所には置かない。 (過熱や火災の原因になります。)	

 注意	
● 棚受けダボは必ず4本使用する。 (1本欠けても危険です。)	
● 製品の改造や部品をはずしたまま使用しない。 (安全のため。)	
● 平らなしっかりした床に設置する。 (振動の多い場所には置かない。)	
● 壁の前に設置する場合にはラック後面を壁面から10cm以上離す。 (過熱防止のため。)	
● 搭載制限重量の表示以上に載せない。 (安全のため。)	
● ガラス扉の開閉は静かにおこなう。 (ガラスのワレ防止のため。)	
● ラックを移動するときは、セットを取り出して移動してください。 (転倒や事故のおそれがあります。)	
● ガラス扉の開閉時に指をはさまないように注意する。 (けがの原因となります。)	

※改良のため、仕様及び外観は予告なく変更することがありますので、ご了承ください。

お手入れの仕方

- ・通常のお手入れとして、時々乾いた柔らかい布で、から拭きしてください。汚れがついたときは5~6倍に薄めた中性洗剤でふき取り、水拭きした後、乾いた布で、から拭きしてください。ベンジンやシンナー系溶剤で拭いたり、ぬれたまま放置しないでください。変色の原因になります。

裏面もよくお読みください。
組立て方などを記載しております。

取説No. 090928BR20K

MADE IN JAPAN

